

# Box estándar

Jaulas de gestación



## Descripción

**El box de gestación estándar es el modelo básico para cualquier recinto de gestación. Simple, robusto y con gran cantidad de opciones que lo convierten en una elección polivalente.**

Diferentes opciones de puerta trasera:

Puerta trasera "doble S" para facilitar la inseminación.

Puerta trasera elevada permite una perfecta gestión del espacio y facilidad de manejo.

Puerta trasera elevada con auto-cierre integrado. Cómodo, fácil de usar y sin piezas de cierre que se puedan extraviar.

## Materiales

Macizo liso de Ø20, Ø16, Ø14

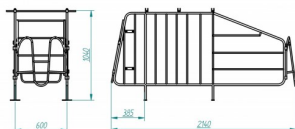
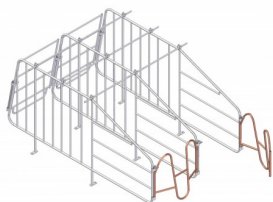
## Características técnicas

- Sin cortes ni aristas vivas.
- Facilidad de uso y montaje.
- Entramados en macizo o tubo en diferente posición y número.
- Anclaje mediante patas a enterrar en hormigón, pletina soldada o patas con tornillo de fijación.
- Puerta delantera opcional en macizo Ø16, Delantera Estándar o Delantera Vertical.
- Acabado negro o galvanizado.
- Opción de fabricación en macizo Ø20 y Ø14 interior ó en macizo Ø20 y Ø16 interior.
- Opción de longitud 2m ó 2.10m.
- Diferentes anchuras.
- Posibilidad de incorporar tubo de alimentación de 70x1,5 galvanizado y soldado o tenerlo independiente y fijarlo mediante abarcones.
- Consultar la posibilidad de aplicaciones particulares.

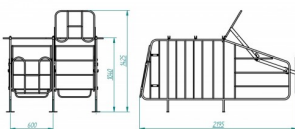
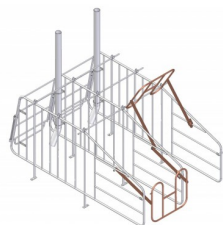


# Box estándar

Jaulas de gestación

## Galería de imágenes



Medidas aproximadas en mm.



Medidas aproximadas en mm.

